



CIDEON – engineering digitized.

CIDEON AutoCAD Toolbox

Die CIDEON AutoCAD Toolbox ist ein praktischer Alltags-
helfer, der Konstrukteure unterstützt, definierte Zeichnungs-
standards rasch umzusetzen.

Der Anwender ruft die Oberfläche direkt mit der integrierten
"CIDEON Toolbox"-Funktion auf. Hier können die ge-
wünschten Befehle definiert, Einstellungen vorgenommen
sowie die eigentliche Konvertierung für die aktuell geöffnete
AutoCAD Zeichnung ausgelöst werden. Alle Konfigurations-
einstellungen können darüber hinaus benannt und abge-
speichert, sowie importiert und exportiert werden.

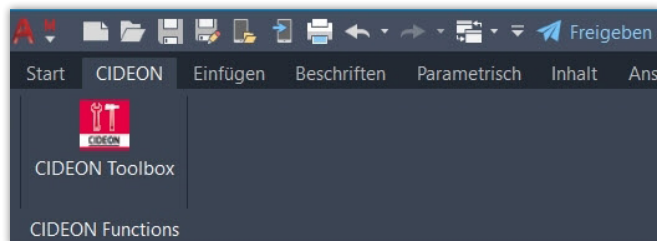
Die CIDEON AutoCAD Toolbox erzeugt so durch mehr
Komfort, erhöhte Effizienz und sichergestellte Qualität einen
spürbaren Boost beim Arbeiten, besonders mit AutoCAD
Bestandszeichnungen.



CIDEON Produkte und Dienstleistungen

Mit unserer Erfahrung aus hunderten von Projekten
haben wir ein einzigartiges Produkt- und Beratungs-
Know-how im Engineering und PDM/PLM-Umfeld
aufgebaut. Gemeinsam mit unseren Kunden haben
wir Lösungen identifiziert, Anwendungsfälle definiert
und individuelle Anforderungen umgesetzt.
Profitieren Sie von unserem umfangreichen Bera-
tungsportfolio sowie unseren Best Practices für Ihre
effizienten und optimalen Konstruktionsprozesse.

Bitte sprechen Sie uns an!



Die CIDEON Toolbox im AutoCAD Menüband



PROZESSBERATUNG

ENGINEERING-SOFTWARE

IMPLEMENTIERUNG

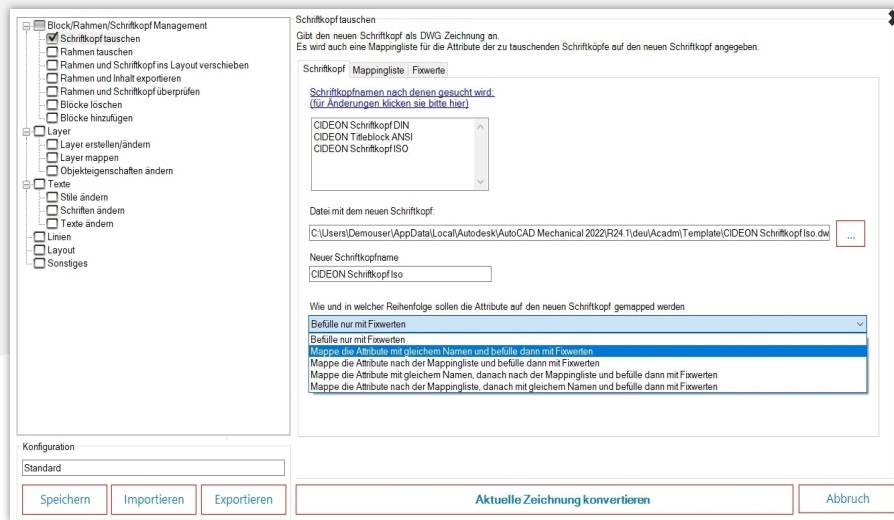
GLOBAL SUPPORT

FRIEDHELM LOH GROUP

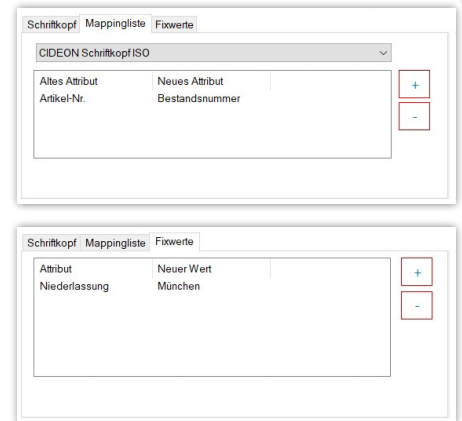
Oberfläche und Funktionen



Anmeldemöglichkeiten
zu unseren kostenlosen Webcasts:
www.cideon.de/loesungen/webcasts



Die Oberfläche der CIDEON AutoCAD Toolbox
und Einstellungsbeispiele



Standard-Updates vereinfachen

Über die Einstellungen in den einzelnen funktionalen Abschnitten lassen sich Vorlagen und Vorlagewerte definieren. Dabei kann jede Funktion über eine Checkbox einzeln aktiviert oder deaktiviert werden:

■ Management von Rahmen, Schriftköpfen und Blöcken

Die Einstellungen dienen u. a. dazu, Rahmen und Schriftköpfe auszutauschen oder zu exportieren, sowie Fixwerte nach bestimmten Kriterien oder nach einer Mappingliste in die Schriftkopfattribute einzutragen. Außerdem können einzelne Blöcke entfernt oder in die Zeichnung eingefügt werden.

■ Layer Management

Dieser Abschnitt an Funktionalitäten dient im Wesentlichen dazu, neue Layer in eine Zeichnung hinzuzufügen, bestehende Layer in Ihren Eigenschaften zu ändern oder zu mappen oder konkrete Objekte in Ihren Eigenschaften zu ändern.

■ Management von Texten

Mit den Einstellungen können Stile oder Schriften getauscht werden. Auch das Suchen und Ersetzen konkreter Textinhalte ist möglich.

■ Management von Linien und Farben

Verwendete TrueColor Farben können in ACADcolor Farbwerte konvertiert werden. Für gewählte Farben ist die Definition von konkreten Linienstärken möglich.

■ Management von Layouts

Hier können leere Papierbereiche (Layouts) gelöscht und konkrete Drucker samt Plot-Stil gesetzt werden.

Voraussetzungen

- Autodesk® AutoCAD®/Mechanical® 2024, 2023, 2022
- Windows 10 (64 Bit)

CIDEON Software & Services GmbH & Co. KG
Lochhamer Schlag 11 · D-82166 Gräfelfing
Tel. +49 (0) 89 909003-0 · Fax +49 (0) 89 909003-250
info@cideon.com · www.cideon.de